



放送大学/東京多摩学習センター/入学者のつどい

教務ガイダンス

2024-04-01

ご入学おめでとうございます

このガイダンスでは、大学での学習にあたり必要な情報を
新入生の皆様にお伝えします。

使用する資料

- 大学本部から郵送でお届けしている
『学生生活の栞』
- 東京多摩学習センターで配布している
『学習センター利用の手引き』



2つの資料はホームページからダウンロードできます

『**学生生活の栞**』：

「**放送大学ホームページ**」

<https://www.ouj.ac.jp/for-students/>

『**学習センター利用の手引き**』：

「**放送大学・東京多摩学習センターのホームページ**」

<https://www.sc.ouj.ac.jp/center/tama/>

放送大学のホームページとは別に
各学習センター毎の
ホームページがあります。

**学習センターに関するご案内を
掲載しています。**

- ・学習センターの利用
- ・図書室・視聴学習室の利用
- ・センターで開講する
面接授業に関するご案内
- ・行事のことなど

『学生生活の栞』

① 放送大学公式ホームページを開く
【在学生（WAKABA）】をクリックする



② 画面を下方へスクロールする



ページのなかほどへ



『学習センター利用の手引き』

放送大学東京多摩学習センターホームページを開く



ページ下の一番下へ
スクロールする



ここをクリックする



この入学ガイダンス資料も、
「東京多摩学習センターホームページ」に
UPしています。

放送大学 サイト | システム WAKABA | 文字サイズ 小 大

放送大学 東京多摩学習センター

HOME | この学習センターについて | スケジュール・授業案内 | 各種手続き | お問い合わせ

東京多摩学習センター



東京多摩学習センター内でのマスクの着用は、個人の判断に委ねます。
なお、面接授業講義室、図書・視聴学習室、学生控室等の室内では、マスクの着用にご協力をお願いします。

ようこそ 東京多摩学習センターへ

臨時閉所のお知らせ
日時：2024年 3月 5日(火) 終日
理由：「ネットワーク工事」のため
学生の皆様にはご迷惑をおかけして申し訳ありません。

面接授業時のパソコンの持参について
2024年 1 学期より、学習センターに設置の「面接授業用のパソコン」が撤去され、BYODが開始されます。

放送大学創立 40周年記念サイト

資料請求 (無料)

インターネット 出願

番組表

放送大学サイト

システム WAKABA (在学生向け教務情報)

クイックリンク

- センタースケジュール
- 施設利用案内
- アクセス

「2022-1学期 入学者の備い」 (3/19更新)
主催：東京多摩学習センター
ZOOMにて開催
日時：4月3日(日) 13:30～
詳しくは、[こちら](#) をご覧ください。
◆ 教務ガイダンス資料 (4/1更新)

2022年度第1学期「多摩ゼミのご案内」 (4/1更新)
詳しくは、[こちら](#) をご覧いただき、メールでお申込みください。

「パソコン教室」について (2022.3.27更新)
★2022年度4月からの予定など[こちら](#) をご覧ください。
★参加予約は不要です。
直接教室までお越しください。

本日お伝えすること

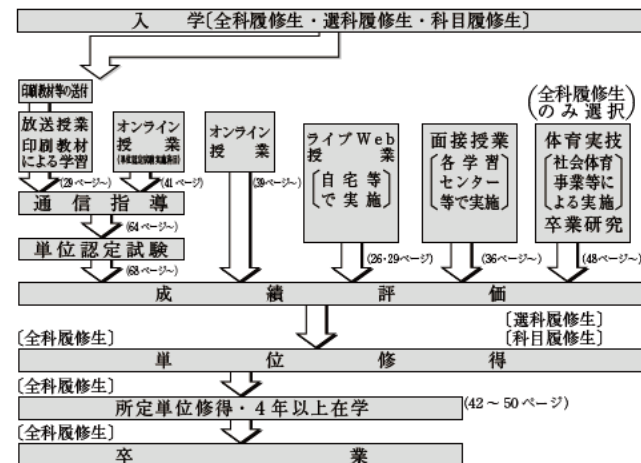
1. 放送大学の学習システム （〈学生生活の栞教養学部〉P12〜）
2. 学年暦 （〈学生生活の栞教養学部〉P10）
3. 学生証 （〈学生生活の栞教養学部〉P18）
4. システムWAKABA/キャンパスメール （〈学生生活の栞教養学部〉P22、P110〜）
5. 学習センターについて （〈学生生活の栞教養学部〉P104）
6. 履修計画の立て方 （〈学生生活の栞教養学部〉P42〜）
7. 諸手続・諸証明書 （〈学生生活の栞教養学部〉P82、97、書式P145〜）

○東京多摩学習センターの「多摩ゼミ」、「学習相談」

1. 放送大学の学習システム (〈学生生活の基教養学部〉P12~)

2 放送大学の学習システム

放送大学の授業は、主に放送授業（放送などの視聴と印刷教材による学習）と面接授業（スクーリング）とオンライン授業（インターネットを利用した学習）で行われます。それぞれの詳細については、該当ページをご参照ください。



◎郵便事故について

住所変更が行われていない場合や、郵便局による誤配等により、放送大学からの重要な通知が届かない場合があります。
下記の未着照会時期になっても該当する送付物が届かない場合は、郵便事故が考えられますので、本部学生課にお問合せください。
申請期間を過ぎると受け付けできませんので十分ご注意ください。

送付物名称	未着照会時期		注 釈
	1学期	2学期	
通信指導問題	5月8日(水)	6月4～65 ページ参照	2024年度第1学期： 通常は、印刷教材に同封されます。 ※1
通信指導自習型問題の解答・解説	6月24日(月)	12月25日(木)	
通信指導 択一式科目(併用 式科目の択一部分)	7月8日(月)	1月8日(木)	通信指導問題未提出者には、送付されません。
通信指導 記述式科目(併用)	7月11日(木)	1月14日(木)	

※1：2024年度第2学期より原則Web通信指導による提出（郵送提出科目を除く）となりますので、通信指導問題の送付はありません。詳しくは、64～68ページをご参照ください。

単位修得までの流れ

履修登録 → （授業の受講 + 試験の合格） → 単位修得

授業形態の種類：①放送授業
②オンライン授業
③面接授業
④ライブWeb授業

特別な授業：体育実技、卒業研究

1. 放送大学の学習システム (〈学生生活の基教養学部〉P12~)

授業形態の種類ごとの「授業方法」と「試験方法」

① 放送授業

(授業) 録画された講義をインターネットやテレビで視聴
教科書は印刷教材を使用
印刷教材は、郵送で自宅に届きます。

(試験) 通信指導：郵送もしくはインターネットで解答
＊第2学期からは原則Web通信指導による提出
単位認定試験：Web受験方式

② 面接授業

(履修登録) 履修登録期間後、席に空きがある場合は、
追加で登録手続きが可能です。

(授業) 学習センターにて対面で受講します

(試験) 各授業の中で、担当講師が指定する方法で
試験があります

③ オンライン授業

(授業) WEBサイト上に公開される授業資料や、
講義動画の視聴により学習します。

(試験) 各授業の中で、担当講師が指定する方法で
試験があります

④ ライブWeb授業

(授業) おおまかに「オンライン授業+ZOOM面接授業」
といった形態の学習方法です。

(試験) 各授業の中で、担当講師が指定する方法で
試験があります

履修登録方法、シラバス情報などは、授業の特性上Web上
のみでの公開のみとなっております。
「大学ホームページトップページ→選ばれる理由→いつでも、だ
れでも、自由な学び方を→ライブWeb授業」からご確認ください。

1. 放送大学の学習システム (〈学生生活の基教養学部〉P12~)

放送授業のメディアは2種類

- ①テレビ（映像+音声） / ②ラジオ（音声のみ）

放送授業の視聴方法

- BS放送局の放映を視聴する→日時はタイムテーブルの通り
- システムwakabaで視聴→授業期間中、いつでも視聴可能
- 学習センター図書室の機器で視聴→学習センター図書室営業時間中いつでも

放送授業の 通信指導・単位認定試験が不合格であった場合について

通信指導・単位認定試験が不合格であった、次の学期に学籍がある場合に限り（休学中を除く）当該科目の科目登録を行わず（授業料の支払い無し）、再受験することができます。

在籍期間が終了する方は、次学期の出願期間中に入学出願の手続きを行い学籍を継続すれば再受験が可能です。

新たな科目登録が無い場合は、入学料のみのご負担となります。

（手続き方法→システムWAKABAの「継続入学申請」/紙の出願票/大学ホームページ等）

閉講となった科目の再試験は、閉講となった学期の次の学期に限り試験が実施されます。

1. 放送大学の学習システム (〈学生生活の基教養学部〉P12~)

面接授業の追加登録とは

履修登録後も席に空きのある科目の、履修登録を行う制度です。
科目を開講する学習センターごとに手続きを行います。
学習センターによって手続きの方法が異なります。

パソコン操作が
よくわからない！
パソコン相談室へ！



東京多摩学習センターの追加登録 スケジュールと方法の概要

※詳しくは掲示またはホームページをご確認ください

4月13日（土） 12：00	空席発表（大学HP上で確認いただきます）
4月13日12：00～17日（水） 17:30まで	事前申請受付（窓口またはGoogleフォームで申請）
4月18日（木）	事前申請分抽選結果連絡（キャンパスメールで通知）
4月19日（金）	先着申請受付開始（窓口・郵送での申請）

他学習センターの科目は、各学習センターホームページ等をご確認ください。

1. 放送大学の学習システム (〈学生生活の基教養学部〉P12~)

送付物名称	未着照会時期		注 釈
	1 学期	2 学期	
単位認定試験通知 (受験票)	7月5日 (金)	1月10日 (金)	※ 2
試験結果 (成績通知)	8 月下旬	2 月下旬	通信指導問題の未提出者または不合格者には送付されません。

※ 2 : 単位認定試験通知 (受験票) 送付時に通信指導問題未提出者および不合格者には、「単位認定試験受験資格なし」の通知が送付されます。

○科目登録申請スケジュール

教務情報システム (以下「システムWAKABA」) または郵送のいずれか一つの方法によりご申請ください。科目登録時の注意事項等の詳細は、申請する学期の「科目登録申請要項」及び、本冊子の科目登録についての項を必ずご確認ください。

スケジュール	第 2 学期の申請	第 1 学期の申請
【推奨】システム WAKABA による申請期間	8月15日～8月31日	2月13日～2月28日
郵送による申請期間	8月15日～8月30日 (必着)	2月13日～2月27日 (必着)



科目登録決定通知書 兼 学費払込取扱票 送付	9月中旬	3月中旬
------------------------	------	------



学費の払込期限	9月30日	3月31日
---------	-------	-------



印刷教材等の送付 (第四種郵便)	9月中旬以降 (入金後2週間～20日程度) ※第四種郵便は通常の郵便より時間がかかります	3月中旬以降 (入金後2週間～20日程度) ※第四種郵便は通常の郵便より時間がかかります
------------------	--	--



授業開始	10月1日 オンライン授業は10月4日	4月1日 オンライン授業は4月4日
------	------------------------	----------------------

「科目登録申請要項」は、それぞれ7月中旬と翌年1月中旬より随時発送いたします。科目登録申請の8日前になっても関係資料が到着しない場合は、学生サポートセンター (TEL:043-276-5111) にご連絡ください。

授業の履修登録

入学申請時に2024年度1学期授業の履修登録を行っていただきました。

2024年度2学期に受講する授業については、その学期が始まる前の決められた期間に、学生自身で科目登録の手続きを行います。

2. 学年暦

(〈学生生活の基教養学部〉P10)

1 2024年度 学年暦

第 1 学 期						
月	4	5	6	7	8	9
授 業	4/1	授 業 期 間			7/14 7/15	9/30
	4/5	夏期学習期間				
	オンライン授業					
	科目別に7月上旬までに課題締切。その後、9/2まで閲覧可能。					
	5/1	ライブWeb授業			7/10	9/2
	4/13	面接授業			7/28	
手 続 き 等	上旬 履修許可 通知	5/8～5/29 (Web) 5/15～5/29 (郵送) 通信指導提出期間		7/14～7/18 7/14～7/22 単位認定試験 (次年度)		記述・併用 下 成績通知 卒業研究履修申請
		上旬 通信指導結果返送		上旬 試験通知(2次試験)		
次 学 期 の 準 備					8/15～8/30(郵送) 8/15～8/31(Web)	
					科目登録申請	9月上旬～9月末 授業料納入
	上旬			中旬		
	第2学期募集要項配布					
上旬			中旬			
出願受付期間						
※可否判定は複数回行います。						

1. 可否判定は、出願受付期間を数回に分けて行い、その都度合格通知書等を送付します。
2. 夏季集中科目の履修スケジュールは、4月に学習センター等で配布する夏季集中科目履修生用募集要項等をご参照ください。

第 2 学 期					
10	11	12	1	2	3
10/1		12/28 12/29 1/4 1/5 1/30/31			3/31
授 業 期 間			冬期授業期間	冬期学習期間	
10/4	オンライン授業				2/28
科目別に1月上旬までに課題締切。その後、2/28まで閲覧可能。					
	11/1		1/10		下旬 学位記授与式 (本部主催)
	ライブWeb授業				
10/12			1/26		
面接授業					
	11/7～11/28		1/19～1/23 (記述・併用) 1/19～1/27 (択一)		
初頭 卒業研究報告書	願 提出期限	通信指導提出期間	上旬試験通知(受験票) 通信指導結果返送	単位認定試験	下旬 成績通知
				2/13～2/27 (郵送) 2/13～2/28 (Web)	
				科目登録申請	3月上旬～3月末 授業料納入
	下旬				中旬
2025年度第1学期募集要項配布					
	下旬				中旬
出願受付期間					
※可否判定は複数回行います。					

3. 学年暦に変更が生じた場合には、学習センターへ掲示、システムWAKABA、放送などでもお知らせします。
4. 面接授業と一部のライブWeb授業の科目登録は、上記のほかに「追加登録」の機会があります。
詳細は、60～62ページをご参照ください。

授業の日程

- ←放送授業
- ←オンライン授業
- ←ライブWeb授業
- ←面接授業

試験の日程

- 通信指導
 - Web 5/8(水)～5/29(水)
 - 郵送 5/15(水)～5/29(水)
- 単位認定試験 (Web)
 - 7/14(日)～7/18 (木) 記述・併用
 - 7/14(日)～7/22 (月) 択一

次学期準備作業の日程

科目登録申請
継続入学の手続きなど

3. 学生証 (〈学生生活の基教養学部〉P18~)

学生証利用予定のない学生は、
学生証の交付を必ず行う必要はありません。
※このためだけに窓口に来られる必要はありません。

大学で必要な場面：

学習センターを利用する際に携帯ください。

- ・図書室利用時は携帯ください
- ・証明書、学割等の交付時などは窓口へ提出

※学費を入金したのにまだ入学許可書届いてないという方は、大学本部での処理が完了していないため学生証が発行されていません。入学許可証がお手元に届いてから、必要な場合に、学生証の交付を行ってください。

7 学生証

学生証は、システムWAKABAに顔写真が登録された後、所属学習センターにおいて、ご本人が交付を受けてください。
※学習センターの開所時間を事前にご確認ください。



顔写真が未登録の場合、学生証は発行できません。顔写真の登録方法は、19ページをご確認ください。

ア 入学者の学生証の交付

学費入金確認後、約3週間後に送付される入学許可書をご持参のうえ、学期開始後できるだけ早いうちに、所属学習センターで交付を受けてください。

学習センターでは、持参された入学許可書をもとに、ご本人とシステムWAKABAに登録されている顔写真を確認のうえ、学生証を交付します。

※交付についてのご質問・ご相談は所属の学習センターまでご連絡ください（イ、ウについても同様）。

※学生証には、個々の学生ごとに10桁（□□□-□□□□□□-□）の学生番号が記入してあります。本学では、学生の学籍を永久登録することとしていますので、入学後いったん登録された学生番号は、退学などの後、再度入学する場合でも同一の番号となります。

※本学大学院修士課程に在学したことのある学生は、教養学部の学生としての学生番号と2種類を持つこととなります。

イ 学生証の有効期限と更新

学生証の有効期限は、全科履修生の場合は2年間、選科履修生の場合は1年間、科目履修生の場合は1学期間（半年間）です。

期限切れの学生証の更新は、古い学生証と交換で所属学習センターにて行います（休学中も更新は行えます）。なお、卒業・退学等により学籍を失った場合は、学習センターにご返還ください。

ウ 再発行

紛失、盗難等により学生証を失った場合、汚損等により使用不能となった場合および氏名の変更があった場合には、すみやかに再発行を受けてください。

その際には、「学生証再発行願」（巻末様式8）に所要事項を記入のうえ、所属学習センターに申請してください。発 hands 手数料500円がかかります。

エ 使用上の注意

学生証は、放送大学学生であることを証明する身分証明書であり、次のような場合に必要ですので、常に所持し、本学教職員などからの請求があった場合に、ご提示ください。なお、学生証を他人に貸与または譲渡することは禁じられています。

- ・学習センター等を利用する場合
図書室・視聴学習室の利用、面接授業の受講、単位認定試験の受験等
- ・各種証明書の交付を受ける場合
- ・大学の行う行事等に参加する場合
- ・学割証を発行・利用する場合（全科履修生のみ）
- ・放送大学セミナーハウスを使用する場合

【顔写真の登録方法について】

正面向き、上半身、脱帽、6か月以内に撮影の、個人を判別できる写真をご用意ください。

●システムWAKABAによる登録

システムWAKABA → 「教務情報」タブ → 「学生カルテ」画面右側の「顔写真を設定」より、操作説明に従い登録ください。（形式：jpeg、png、bmp）

●郵送による登録

「写真票」（巻末様式11）を一般書留または簡易書留にて「本部学生課出願登録係」へ送付してください。登録までに2週間程度要します。到着や登録確認にはお答えできません。日本郵便が行っている「郵便追跡サービス」でご確認ください。

3. 学生証 (〈学生生活の栞教養学部〉P18~)

学生証の受け取り方法：

郵送での交付 もしくは

東京多摩学習センター3F事務室窓口で
入学許可書を確認の上交付しています。

郵送での交付手順 (右図の通り) →

(多摩学習センターHPに掲載しています)

学生証の交付について

平時は学習センター窓口で交付を受け付けております。

平時でも郵送を希望される方や、新型コロナウイルス感染拡大防止のための窓口業務の停止期間中に学生証の交付を必要とする方は、以下の申請方法をお願いします。

取り急ぎ必要としない方は、学習センターが責任をもって保管しますので、急いで申請する必要はありません。

郵送での学生証交付申請方法

【新入学生】 4月1日以降の交付となります

- 1) 返送用として、宛先を明記した [レターバックライト\(青\)](#)
- 2) 入学許可書のコピー

- 【在 学 生】 1) 返送用として、宛先を明記した [レターバックライト\(青\)](#)
2) 有効期限切れの学生証

以上の2点を、放送大学東京多摩学習センター宛てにお送りください。

送付先：〒187-0045 東京都小平市学園西町 1-29-1
放送大学 東京多摩学習センター
電話 042-349-3467

顔写真が未登録の場合は、学生証を発行することができませんので【システム WAKABA】の「学生カルテ」から写真を登録するか、「学生生活の栞」巻末の「写真票」(様式 12)を本部学生課入学・履修係まで提出してください。

レターバックライト(青) 370円



送付先をご記入下さい。
(ご自身の住所)

「学生証」と明記してください。

はがさないでください。

4. システムWAKABA/キャンパスメール

(〈学生生活の基教養学部〉P22、P110～)



「システムWAKABA」とは、

放送大学学生の修学をサポートする教務情報システム

のことです。

このシステムでできること

大学からのお知らせや、履修・単位修得状況情報などの「情報閲覧」

科目登録申請などの「申請・手続」

インターネット配信による放送授業視聴など「学習ツール」としての使用

など

4. システムWAKABA/キャンパスメール

(〈学生生活の葉教養学部〉P22、P110~)

東京多摩学習センターでは**無料で参加**できる
「パソコン相談室」を月に2回開催しています。

パソコン操作の基本的なことから、放送大学のシステムについてなど、
パソコンで疑問に思うことがあれば、なんでもご相談ください！

パソコンに興味のある学生
集まれ~~！！



1学期4月及び5月のスケジュール

- ・4月6日（土）ガイダンス、4月17日（水）
- ・5月8日（水）、5月22日（水）

10:00~16:00 何時からでも参加可能です

システムWAKABAログイン方法

- ①放送大学公式ホームページを開く
「> 在学生（WAKABA）」をクリックする



②「> 在学生（WAKABA）のページ」



新型コロナウイルス感染症対策に関するページをご確認ください

新型コロナウイルス感染症対策に関するお知らせ一覧

③ここをクリック

修学サポート

システムWAKABA（教務情報システム）



大学からのお知らせや履修情報などの情報閲覧、科目登録申請などの申請・手続、インターネット配信による授業聴講などの学習が行えます。

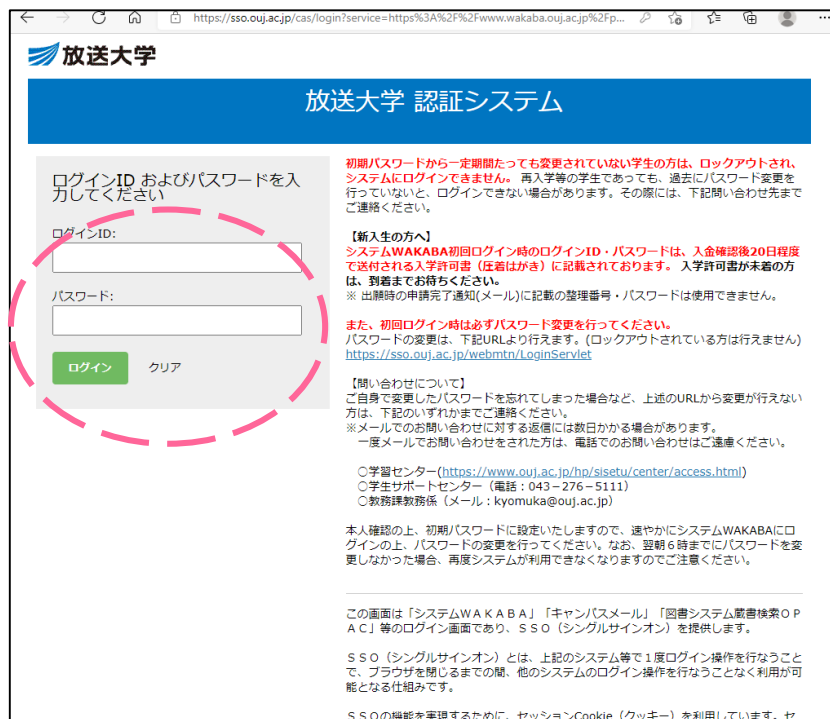
2009年10月以降に在籍したことがある方は、一部閲覧機能に限り離籍後も利用可能です。

学生生活のそと

システムWAKABAログイン方法 つづき

④本人認証画面に移ります。

入学許可証に記載の
「ログインID」と「初期Pass Word」を入力し、
ログインボタンをクリックします。



放送大学 認証システム

ログインID およびパスワードを入力してください

ログインID:

パスワード:

ログイン クリア

初回パスワードから一定期間たっても変更されていない学生の方は、ロックアウトされ、システムにログインできません。再入学等の学生であっても、過去にパスワード変更を行っていないと、ログインできない場合があります。その際には、下記問い合わせ先までご連絡ください。

【新入生の方へ】
システムWAKABA初回ログイン時のログインID・パスワードは、入金確認後20日程度で送付される入学許可書（圧着はがき）に記載されております。入学許可書が未着の方は、到着までお待ちください。
※ 出願時の申請完了通知（メール）に記載の整理番号・パスワードは使用できません。

また、初回ログイン時は必ずパスワード変更を行ってください。
パスワードの変更は、下記URLより行えます。（ロックアウトされている方は行えません）
<https://sso.ouj.ac.jp/webmta/loginServlet>

【問い合わせについて】
ご自身で変更したパスワードを忘れてしまった場合など、上述のURLから変更が行えない方は、下記のいずれかまでご連絡ください。
※メールでのお問い合わせに対する返信には数日かかる場合があります。
一度メールでのお問い合わせをされた方は、電話でのお問い合わせはご遠慮ください。

○学習センター（<https://www.ouj.ac.jp/hp/sisetu/center/access.html>）
○学生サポートセンター（電話：043-276-5111）
○教務課教務係（メール：kyomuka@ouj.ac.jp）

本人確認の上、初期パスワードに設定いたしますので、速やかにシステムWAKABAにログインの上、パスワードの変更を行ってください。なお、翌朝6時までにパスワードを変更しなかった場合、再度システムが利用できなくなりますのでご注意ください。

この画面は「システムWAKABA」「キャンパスメール」「図書システム蔵書検索OPAC」等のログイン画面であり、SSO（シングルサインオン）を提供します。

SSO（シングルサインオン）とは、上記のシステム等で1度ログイン操作を行なうことで、ブラウザを開くまでの間、他のシステムのログイン操作を行なうことなく利用が可能となる仕組みです。

SSOの機能を実現するために、セッションCookie（クッキー）を利用しています。セ

⑤認証が完了すると、 左上に『マナピー』（放送大学のシンボルマーク）のある メニュー画面に移ります。

ログイン完了です。

パスワード変更
について続いて
説明します



初期パスワードを変更してください

不正利用を防ぐため必ず初期パスワードからの変更をお願いします。

入学後、一定期間経っても初期パスワードを変更していない場合は、
ロックアウトされ、システムにログインできなくなります。

パスワードを変更せずログインできなくなった場合は、以下のいずれかにご連絡ください。

電話/学生サポートセンター：043-276-5111

または

電話/東京多摩学習センター：042-349-3467

平日 9：15～17：30

土曜日 9：15～17：30（13：00～14：00を除く）

* 日曜、祝日、年末年始（12/29～1/3）を除く

9：30～17：30

* 月曜、祝日を除く

システムWAKABAの画面

The screenshot shows the WAKABA system homepage. At the top, there's a navigation bar with the university logo and various links. A central banner features a red link for the graduation performance review. Below this, a sidebar on the left contains user information and settings. The main content area is divided into three tabs: 'Campus Life' (highlighted with a red dashed circle), 'Study Support', and 'Academic Information'. The 'Campus Life' tab is expanded, showing a list of links categorized into 'Institutional Links', 'Schedule', 'Institutional Information', and 'Personal Links'. To the right of the main content, there's a 'Campus Links' section with a list of specific links. Three colored callout boxes on the right side of the page provide additional context: a yellow box for the 'Campus Links' section, a light blue box for the 'Campus Life' tab, and a light green box for the 'Personal Links' section.

【履修成績照会】はこちら
(成績は成績発表以後に表示されます)

お知らせ

前回ログイン日時
2022/08/24 11:22

色・プロフィール設定
パスワード変更
キャンパスメール

キャンパスライフ 授業サポート 教務情報

学内連絡
> 学内連絡 NEW

スケジュール
> スケジュール

学内関連
> 学習案内
> 学生生活
> 各種届出・申請様式
> 附属施設・情報システム
> 学内FAQ
> 学内リンク

学内リンク

- Web通信指導
- Web単位認定試験
- オンライン授業
- 放送授業のインターネット配信
- 過去の単位認定試験問題・解答等
- 面接授業（第1学期）のページ
- 面接授業（第2学期）のページ
- 新規開設科目印刷教材（試し読み）
- 放送大学自己学習サイト
- 看護師国家試験学習支援ツール
- 修士論文閲覧
- 放送大学附属図書館
- 学習センター一覧
- ライブWeb授業
- 放送大学トップページ

個人リンク
表示するデータがありません

放送授業、オンライン授業、面接授業等に関するページが開きます

学習補助ツール等に関するページが開きます

施設利用等に関するページが開きます

キャンパスライフの画面

ブラウザのアドレスバー: <https://www.wakaba.ouj.ac.jp/portal/login/login/initCasLogin?ticket=ST-9033299-gcc45DqvBqJ6gGTjqKR7-kss01>

放送大学

ホーム トップページ 文字サイズ 小 中 大 東京多摩(教員用) 仮学... 59:27 ログアウト 印刷

お知らせ

【履修】
(成)

タブを
クリックして
表示変更

学内リンク

- Web通信指導
- Web単位認定試験
- オンライン授業
- 放送授業のインターネット配信
- 過去の単位認定試験問題・解答等
- 面接授業(第1学期)のページ
- 面接授業(第2学期)のページ
- 新規開設科目印刷教材(試し読み)
- 放送大学自己学習サイト
- 看護師国家試験学習支援ツール
- 修士論文閲覧
- 放送大学附属図書館
- 学習センター一覧
- ライブWeb授業
- 放送大学トップページ

個人リンク

表示するデータがありません。

キャンパスライフ 授業サポート 教務情報

授業関連

- 授業連絡
- 授業リンク
- 授業共有ファイル
- 質問箱
- 資料室

アンケート

- 授業評価アンケート

談話室

- 談話室

テキストデータ・ラジオ原稿データ

- ラジオ原稿データダウンロード


色・プロフィール設定

パスワード変更

キャンパスメール

前回ログイン日時
2022/08/27 16:14

授業サポートの画面



前回ログイン日時
2022/08/27 16:14

色・プロフィール設定

パスワード変更

キャンパスメール

【履修成績照会】はこちら
(成績は成績発表以後に表示されます)

お知らせ

学内リンク

- Web通信指導
- Web単位認定試験
- オンライン授業
- 放送授業のインターネット配信
- 過去の単位認定試験問題・解答等
- 面接授業(第1学期)のページ
- 面接授業(第2学期)のページ
- 新規開設科目印刷教材(試し読み)
- 放送大学自己学習サイト
- 看護師国家試験学習支援ツール
- 修士論文閲覧
- 放送大学附属図書館
- 学習センター一覧
- ライブWeb授業
- 放送大学トップページ

個人リンク

表示するデータがありません。

教務情報の画面

- 学生カルテ
学生カルテ
- 変更・異動手続
変更・異動手続
- 履修成績照会
履修成績照会
- 単位認定試験時間割
単位認定試験時間割照会(学生用)
- 出願・科目登録申請
科目登録申請
継続入学申請
出願申請進行状況確認
- シラバス検索
シラバス参照
- 自己判定(シミュレート)
所属コース(専攻)変更・カリキュラム移行シミュレーション
- 資格取得判定
科目群履修認証制度自己判定
- 資格取得申請書
科目群履修認証状申請書出力

キャンパスライフ

授業サポート

教務情報

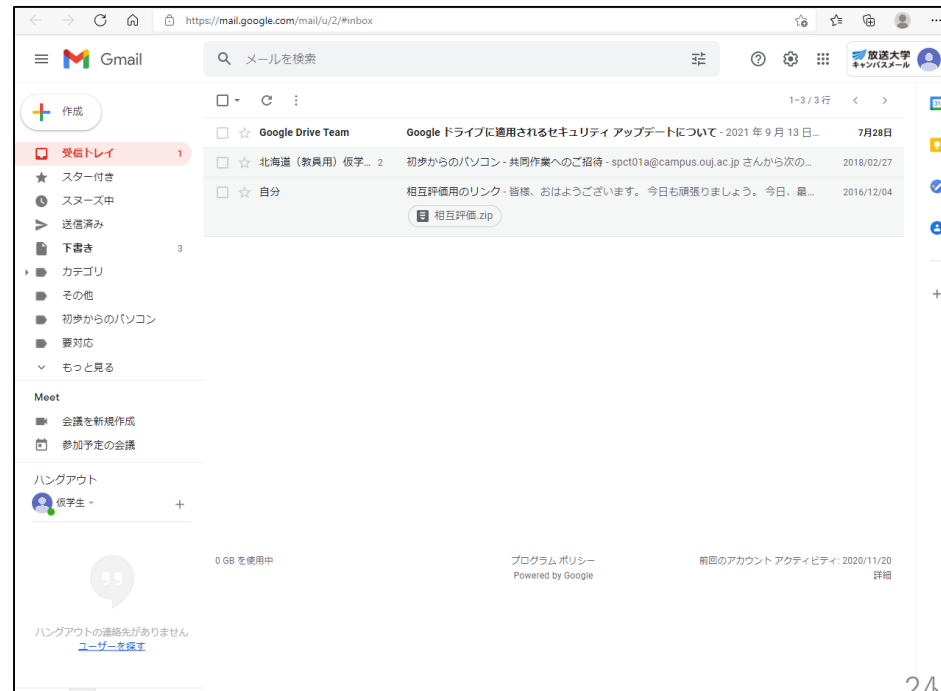
- 学生カルテ
学生カルテ
- 変更・異動手続
変更・異動手続
- 履修成績照会
履修成績照会
- 単位認定試験時間割
単位認定試験時間割照会(学生用)
- 出願・科目登録申請
科目登録申請
継続入学申請
出願申請進行状況確認
- シラバス検索
シラバス参照
- 自己判定(シミュレート)
所属コース(専攻)変更・カリキュラム移行シミュレーション
- 資格取得判定
科目群履修認証制度自己判定
- 資格取得申請書
科目群履修認証状申請書出力

キャンパスメールとは：Webブラウザを利用したメールシステムです。

放送大学学生のための専用のメールアドレスに、大学本部や学習センターからのお知らせ等が届きます

キャンパスメールのログイン方法（複数ログイン方法がありますがそのうちの1つです）

システムWAKABAにログインする。
マナピーの下方の「キャンパスメール」をクリックする→メール画面に移ります。



5. 学習センターについて (〈学生生活の栞教養学部〉P104~

14 学習センターなどの利用方法

学習センターは、面接授業や単位認定試験を行うほか、学習相談に応じたり、図書・雑誌の閲覧や、放送授業を再視聴できる設備をもつ放送大学の施設です。(学習センター一覧 (134 ~ 136ページ))

学習センターを利用する際は、必ず学生証をご携行ください。

学習センターには、センター所長と数名の教員のほかに事務職員がおり、学習上の各種相談に応じます。

学習センターの利用内容

- | | |
|------------------------|------------------------|
| ○放送授業の再視聴 | ○奨学生（日本学生支援機構奨学金）の募集 |
| ○面接授業の受講 | ○学生旅客運賃割引証の発行（全科履修生のみ） |
| ○単位認定試験の受験 | ○学生教育研究災害傷害保険の取扱い |
| ○学習相談 | ○サークル活動などの学生交流 |
| ○書籍、印刷教材の閲覧 | |
| ○証明書などの発行（サテライトスペース除く） | |

また、学習センターのランチ・センター的な機能を有する施設として、サテライトスペースを設置しています。(旭川市、八戸市、いわき市、浜松市、姫路市、福山市、北九州市)

サテライトスペースでは、単位認定試験を行うほか、放送授業の再視聴ができます（一部取り扱っていない業務がありますので、詳細は各サテライトスペースにお問い合わせください）。

なお、学習センターなどは、次の日を除いて開所しています。

- ア 月曜日
- イ 国民の祝日に関する法律に定める祝日および休日
- ウ 年末年始（12月29日～翌年1月3日）
- エ その他学長または学習センター所長が特に必要と定めた日

ただし、臨時閉所などにより、開所日を変更する場合があります。開所日および開所時間は、利用する学習センターなどが作成している『学習センター利用の手引』および学習センターウェブサイト (<https://www.ouj.ac.jp/hp/sisetu/center/access.html>) をご参照ください。



所属の学習センター、その他の学習センターでの利用可能である内容が異なります。

詳しい内容は、学生生活の栞、東京多摩学習センターの学習センター利用の手引きをご覧ください。

※悪天候などで閉所する場合は、学習センターのホームページでご案内します。

最新の情報をご確認ください！

6. 履修計画の立て方

(〈学生生活の基教養学部〉P42～)

2 履修計画のたて方

(1) 科目選択の方法

ア 履修計画

放送大学では、自分で科目を自由に選択して学習することができます。『授業科目案内』を参考にして、自分の学習目的や興味・関心に基づいて履修計画を立ててください。

イ 科目の選択

本学は、年間2学期制を採用しており、それぞれの学期ごとに授業は完結します。科目の選択も学期ごとに行う必要があります。

『授業科目案内』に記載されている授業科目の講義概要、放送番組「授業科目案内」（放送日時は放送大学番組ガイドを参照）をご参考にして、科目の選択を行ってください。

面接授業については「面接授業時間割表」で授業内容・日程・授業の実施場所等をご確認のうえ、実施される授業に出席できるかを必ずご確認ください。オンライン授業については授業科目案内の「オンライン授業について」と、各科目のシラバスの履修上の留意点をご確認のうえ、科目登録をしてください。

2) 全科履修生の学習

全科履修生の場合は、放送大学を卒業することが目的となりますので、計画的に履修することが必要となります。

ア 卒業要件

卒業するためには、全科履修生として4年（第2年次編入生にあっては3年、第3年次編入生にあっては2年）以上在学し、①科目区分に係る要件と②授業形態に係る要件の両方を満たすことが必要です。

(備考) 1. 2009～2015年度のカリキュラムの方の授業形態にかかる卒業要件は52～54ページをご参照ください。

以下の方は42～46ページの卒業要件となりますのでご注意ください。

- ・卒業・退学・除籍（在学年限満了等）で2024年4月以降に再入学した方
- ・2023年度以前の入学者のうち新カリキュラムへ移行した方

2. 2023年度以前のカリキュラムの方の授業形態にかかる卒業要件は51～52ページをご参照ください。

以下の方は科目区分にかかる卒業要件は42～46ページの卒業要件となりますが、授業形態にかかる卒業要件は51～52ページとなりますのでご注意ください。

- ・卒業・退学・除籍（在学年限満了等）で2016年第1学期～2023年度第2学期の間に再入学した方
- ・2015年度以前の入学者のうち2016年度第1学期～2023年度第2学期の間にカリキュラム移行した方

3. 修業年限については、48ページの「エ 修業年限および在学年限」をご参照ください。

4. 全科履修生として入学した方が本学の選科履修生、科目履修生または研究生として既に修得した単位については、入学時の申請に基づき、卒業の要件となる単位として通算されます。

5. 出願時に入学時措置（編入学等）を希望された方の既修得単位の認定については、49～50ページおよび学生募集要項をご確認ください。

①科目区分に係る要件

基盤科目から14単位以上、コース科目（導入科目、専門科目、総合科目）からあわせて76単位以上修得し、総計124単位以上を修得する必要があります。ただし基盤科目については、外国語を

学習の目的に応じて各自計画

科目履修生、選科履修生：P50

全科履修生：

卒業、学位の取得を 目指して計画

卒業要件は2つ

①科目区分による要件

②授業形態による要件

2単位以上、コース科目については、自らが所属するコースが開設する科目を34単位以上、他コースが開設する科目を4単位以上修得する必要があります。なお、卒業研究の6単位は、自らが所属するコースの専門科目の単位として認定します。残りの34単位については、科目区分を問いません。

総計124単位

= 14単位（基盤科目）+ 76単位（導入科目、専門科目、総合科目）
+ 34単位（科目区分を問わず）

科目区分		修得すべき最低単位数		単位の認定方法
		科目区分を問わない単位数		
基盤科目		14単位	うち外国語 2単位	卒業研究の6単位は、所属するコース（自コース）の専門科目として認定する。
コース科目	導入科目	76単位	うち自コース開設 34単位	
	専門科目		うち他コース開設 4単位	
	総合科目			
計		124単位		

（注）「資格取得等に資する科目」のうち、看護師資格取得に資する科目（2009年度以降開設）の単位は、コース科目（うち他コース開設）において修得すべき最低単位数に算入する。

②授業形態に係る要件

放送授業は、卒業するために必要な総計124単位のうち科目区分にかかわらず、最低74単位を修得する必要があります。また、面接授業またはオンライン授業は、科目区分にかかわらず最低20単位を修得する必要があります。ただし、オンライン授業3科目「教育課程の意義及び編成の方法（'15）」「幼児理解の理論及び方法（'15）」「小学校外国語教育教授基礎論（'17）」については、「授業形態を問わない単位数」として取り扱いいます。

なお、卒業研究の6単位は、3単位を放送授業、3単位を面接授

業の単位として認定します。また、残りの30単位については、授業形態を問いません。

総計124単位 = 74単位（放送授業）

+ 20単位（面接授業またはオンライン授業）

+ 30単位（授業形態を問わず）

授業形態	修得すべき最低単位数		単位の 認定方法
		授業形態を問わ ない単位数※1	
放送授業	74単位	30単位※	卒業研究の6単位の うち3単位を放 送授業、3単位を 面接授業の単位と して認定する。
面接授業又は オンライン授業※2	20単位		
計	124単位		

※1 オンライン授業3科目「教育課程の意義及び編成の方法（'15）」「幼児理解の理論及び方法（'15）」「小学校外国語教育教授基礎論（'17）」は、卒業要件上は「授業形態を問わない単位数」として取り扱う。

※2 ライブWeb授業科目は、卒業要件上は「面接授業又はオンライン授業」として取り扱う。

※3 2024年度第1学期より、授業形態にかかる卒業要件を改正しています。新しい要件の適用を受けるためには、カリキュラム移行手続きを行ってください。（55、82ページ参照）

③放送大学大学院で修得した単位の教養学部卒業要件単位認定について

全科履修生が在学期間中（休学期間を除く）に本学大学院の修士選科生・修士科目生として履修した単位については、その単位をあわせると卒業見込となる時期に申請することで、全科履修生の卒業要件となる単位として認定されます。認定された科目は所属するコース以外の専門科目となります。ただし、その場合には、大学院修士全科生として入学後、修了要件となる単位として使用することはできません。

申請期間：第1学期（9月）に卒業見込の場合
4月1日～5月31日（必着）
第2学期（3月）に卒業見込の場合
10月1日～11月30日（必着）

申請方法など、詳細は所属学習センターまたは大学本部学生課
卒業判定係までお問い合わせください。

〔単位修得方法〕

- ① 基盤科目（外国語および保健体育を含む）から14単位以上を修得してください。
- ② 基盤科目のうち、外国語から2単位以上を修得してください。
- ③ コース科目（導入科目、専門科目、総合科目）から76単位以上を修得してください。
- ④ コース科目のうち、自らが所属するコースが開設する科目から34単位以上を修得してください。なお、所属するコースにおいて共用科目として設定されている科目の単位もこれに含まれます。また、卒業研究の単位もこれに含まれます。
- ⑤ コース科目のうち、他のコースが開設する科目から4単位以上を修得してください。
- ⑥ 放送授業から、科目区分にかかわらず、74単位以上修得してください。
- ⑦ 面接授業またはオンライン授業から、科目区分にかかわらず、20単位以上修得してください。

※卒業要件を満たした場合は、要件を満たした学期末で卒業となります。（注：「卒業研究」、「心理演習」、「心理実習」は、履修期間が4月から翌年3月までの1年間であるため、履修中は第1学期末で卒業要件を満たしても、卒業とはなりません。）卒業する時期については、各自において修得単位数などを考慮の上、履修計画を立ててください。

イ 卒業研究

卒業研究は、全科履修生の選択科目です。（必修ではありません。）

卒業研究は、4月より指導教員の指導の下で研究を進め、11月の所定期日までに卒業研究報告書をまとめる、通年科目です。

卒業研究報告書の審査および面接審査に合格することにより、科目区分に関する要件上は、コース科目（自コース）の6単位として認定されます。（授業形態に関する要件上は、放送授業：3単位、面接授業：3単位の計6単位として認定されます。）

① 卒業研究の履修について

卒業研究は、8月の所定期間中に卒業研究の申請を行い、審査に合格することで、次年度4月からの履修が認められます。

申請には以下2つ条件を満たしている必要があります。

- ・申請時点で全科履修生として休学・停学期間を除き2年以上在学していること※
- ・2023年第2学期単位認定までに62単位以上単位を修得済み（既修得単位を含む）であること

※2年次編入学者は入学後1年以上在学していること

※3年次編入学者・学士入学者は満たしているものとして扱う

② 卒業研究の申請方法等について

申請方法や申請期間など詳細は、毎年6月上旬ごろより各学習センターが配布する最新の「卒業研究履修の手引」を必ず入手してご確認ください。

また、6月ごろより学習センターにて卒業研究に関するガイダンスを開催しておりますので、所属学習センターのウェブサイトを確認の上、参加することを推奨します。

※休学中の学生は申請できません

※申請後、履修開始までに卒業・休学・退学となった場合、審査結果に関わらず、履修資格を失います

ウ 体育実技

体育実技は、全科履修生の選択科目です（必修ではありません）。科目登録後に各地で社会体育事業などとして行われている各種の体育・スポーツ教室などに参加することにより、面接授業1単位として認定されます。通信指導および単位認定試験は実施されません。なお、体育実技科目履修に係る費用は、すべて本人の負担となります。

体育実技履修に係る詳細（履修方法、履修時間等）は、「体育実技履修の手引」をご参照ください。「体育実技履修の手引」は、放送大学のウェブサイト（システムWAKABA）からダウンロードできるほか、最寄りの学習センターにおいても閲覧することができます。

また、どのような種目が認められるかなどについては、システムWAKABA「キャンパスライフ→学習案内」に掲載している「体育実技かんたんガイド」もご参考ください。

なお、体育実技に関する質問および手引の入手方法については、大学本部学生課卒業判定係までお問い合わせください。

エ 修業年限および在学年限

① 入学年次と修業・在学年限

本学を卒業するためには、所定の単位（124単位）を修得するとともに、以下の修業年限（卒業までに最低限在学しなければならない期間〔休学期間除く〕）の条件を満たす必要があります。

修業年限および在学年限（在学ができる最長期間〔休学期間除く〕）は次のとおりです。

区 分	入学年次	修業年限	在学年限
第 1 年 次 入 学	第 1 年次	4 年	最長10年
他大学等からの編入学	第 2 年次	3 年	最長 8 年
	第 3 年次	2 年	最長 6 年
本学を卒業して再入学※	第 3 年次	2 年	最長 6 年

※本学を卒業した方が、2016年4月以降に再入学する場合は、上記の要件に加え再入学したコースのコース科目から新たに16単位以上修得する必要があります。詳細は91ページをご覧ください。

なお、以前に本学を退学・除籍により学籍を失った方が再び全

科履修生に入学する場合は、以前の在学期間（4年を限度）が認定されます。

注意）在学年限内であっても、学費納入がない期間が4学期続くと、除籍となります。（89ページ）

② 修業年限の通算

本学の選科・科目履修生として一定期間在学し、所定の単位数を修得した方が全科履修生に出願する際、所定の手続きを行うことで次ページの区分に応じて、修業年限に通算することができます。

選科・科目履修生としての修得単位数 および当該単位の修得に要した期間	通算される 年数	修業年限	在学年限
31単位以上修得し、かつその単位の修得に要した期間が1年以上	1 年	3 年	8 年
62単位以上修得し、かつその単位の修得に要した期間が2年以上	2 年	2 年	6 年

申請方法および本制度の適用に関する詳細については、出願する学期の最新の学生募集要項を必ずご確認ください。

オ 編入学等について

全科履修生に出願する際、所定の手続きを行うことで、他大学等で修得した単位を審査のうえ、卒業に必要な単位として認定することができます。（資格や手続き要件については学生募集要項等を参照）

なお、既修得単位の認定結果は4月入学者には6月中旬、10月入学者には12月中旬に通知されます。

編入学者の既修得単位の認定については以下のとおりです。

区分	卒業要件 単位数	科目区分 を問わない 単位	第2年次編入学		第3年次編入学	
			本学入学前に修得した ものとみなす単位		本学入学前に修得した ものとみなす単位	
基礎科目 専攻科目 専門科目 総合科目	14単位	34単位	14単位以下		14単位以下	
	うち外国語 2単位		うち外国語2単位以下		うち外国語2単位以下	
	76単位		17単位以下		48単位以下	
	うち自コース開設 34単位		うち自コース開設扱い 4単位以下		うち自コース開設扱い 12単位以下	
合計	124単位 [74単位] [20単位]	34単位	31単位以下 (10単位以下)		62単位以下 (20単位以下)	
	うち他コース開設 4単位		—		—	

[]は放送授業で修得すべき単位数で内数です。

[]は面接授業で修得すべき単位数で内数であり、()は面接授業の単位数で内数です。

(3) 選科履修生・科目履修生の学習

選科履修生および科目履修生の学習は、自分の学習テーマや興味・関心に基づいて、自由に科目をご選択ください。なお、『授業科目案内』に記載された履修科目案内図をご参考ください。

面接授業は、『面接授業時間割表』で授業内容・日程・実施場所をご確認いただき、実施される授業に出席可能な科目をご選択ください。(定員を上回る申請のあった科目については、38ページにある抽選による選考を行い、その結果受講できないことがあります。)

体育実技と卒業研究は、全科履修生のみが履修できる科目ですので、履修できません。

全科履修生への入学を検討する際は、システムWAKABA「教務情報→所属コース変更・カリキュラム移行シミュレーション」で卒業に必要な単位数を表示できますので、ご利用ください。

選科履修生または科目履修生として本学に在籍し、以下の条件を両方とも満たす方は全科履修生として入学できます。

- ①基盤科目(保健体育を除く)または導入科目から履修し、あわせて16単位以上を修得していること。
 - ②満18歳以上であること。
- ※単位の修得にあたっては、人文、社会、自然など幅広い領域から履修することが望まれます。

入学する年度の初めにおいて満15歳以上の方については選科履修生、科目履修生として入学できますが、上記の所定の16単位以上を修得した場合でも入学する年度の初めにおいて満18歳以上でなければ全科履修生に入学することはできませんのでご注意ください。

選科履修生または科目履修生として修得した単位は、全科履修生として入学した場合、卒業に必要な単位として認定されます。

学習の目的に応じて各自計画

科目履修生、選科履修生：

ご自身の興味、資格取得での必要性などの
事情に応じて計画

7. 諸手続・諸証明書

(〈学生生活の基教養学部〉P82～、97～、書式P145～)

諸様式

必要に応じてコピーしてご使用してください。
システム WAKABAにも各様式を掲載しています。
(掲載箇所：システム WAKABA→キャンパスライフ→各種届出・申請様式)

(様式1) 所属コース変更願兼 カリキュラム移行届	(様式12) 職業等変更届
(様式2) 所属学習センター変更願	(様式13) セミナーハウス使用申込書
(様式3) 氏名等変更届	(様式13 別紙) セミナーハウス使用者 名簿
(様式4) 住所等変更届	(様式14) 質問票
(様式5) 休学願	(様式15) 単位認定試験受験場所変更願
(様式6) 復学願	(様式16) 単位認定試験に係る疑義申請票
(様式7) 退学願	(様式17) 過去の試験問題・解答等郵送 サービス申込書
(様式8) 学生証再発行願	(様式18) 放送教材郵送貸出申込書(郵 送・FAX用)
(様式9・10) 諸証明書交付願	
(様式11) 写真票	

※各種届(願)出の諸様式について、使用頻度の高いものを以下に綴じてあります。
様式は、学習システムの変更などにともない毎年度少しずつ改定しております
ので、必ず当該年度の架に綴られているものをご使用ください。また、各種
届(願)出については、簡易書留などでお出しくださるようお願いいたします。普
通郵便・特定記録郵便で送付された場合の未着などの責任は負いかねますので、
ご注意ください。なお、これら以外の様式については、所属する学習センター、
または大学本部へお問い合わせください。

諸手続

〇〇願と〇〇届の違い

「〇〇願」は願い出のため、大学で許可された場合に認められます。

「〇〇届」は、住所の変更など、既に申請している事項に変化などがあった場合にお知
らせいただくものとなります。事実であることを確認するため、証明書等の提出が必要で
ある場合があります。

手続きを行う際は、以下をよくご確認ください。

〇申請手続きの受付期間

〇申請書提出等の方法

※書類の提出先をよくご確認ください。

※WEBシステムwakabaで手続きができるものもあります。

7. 諸手続・諸証明書

(〈学生生活の基教養学部〉P82～、97～、書式P145～)

12 各種証明書の発行

すべての証明書の発行については、学習センターで行っています。大学本部およびサテライトスペースでは行いませんのでご注意ください。

次ページの表に記載の証明書①～⑥については、所属学習センター以外の学習センターでも発行します。「諸証明書交付願」(巻末様式9)に所要事項を記入のうえ、発行手数料(1通につき200円)と返信用封筒(切手貼付、あて名明記)を同封して、郵送または学習センター窓口にてご請求ください。

①～⑥の証明書の発行については、必ず所属学習センターにご申請ください。⑦～⑩の証明書の発行には2週間程度かかりますので、十分余裕を持ってご請求ください。

注1) 各種国家試験や入学試験などに関係書類を提出するために、その締め切り間際になって証明書の発行を請求する事例がありますが、発行が間に合わない場合がありますので十分にご注意ください。

注2) 科目群履修認証制度(放送大学エキスパート)に係る科目群履修証明書などの取り扱いは別になりますので、大学本部連携教育課資格取得支援係までお問い合わせください。

注3) キャリアコンサルタント更新講習(知識講習)に係る修了証明書の取り扱いは別になりますので、大学本部連携教育課連携協力係までお問い合わせください。

諸証明書の発行手数料について

【学習センターに郵便で請求する場合】

- ① 現金の場合は、必ず現金書留とすること。
② 郵便為替の場合は、郵便局で手数料相当分(1通につき200円)の「郵便定額小為替証書」を購入して送付すること。(郵便定額小為替証書の「受取人氏名欄」などには何も記入しないこと。)
なお、手数料として相当額の郵便切手を同封した場合などは、受理せずにそのまま返送することとなりますのでご注意ください。

【学習センターの窓口で請求する場合】

現金で、その場で納付すること。

区 分 証明書の種類	証明書の内容	申請先	対 象 学 生				
			全 科 履修生	選科・科目 履修生	集中科目 履修生 司書教諭	研究生	特修生
①在学証明書 (英文を含む)	現在在学していることの証明	学習センター	○	○	○	—	—
②成績・単位 修得証明書 (英文を含む)	現在までに修得した授業科目の 単位数および評価の証明	学習センター	○	○	○	○ (科目登録者のみ)	○
③卒業証明書 (英文を含む)	卒業したことの証明	学習センター	○ (卒業生のみ)	—	—	—	—
④卒業見込証明書 (英文を含む)	卒業する見込であることの証明	学習センター	○	—	—	—	—
⑤在学期間証明書 (英文を含む)	在学した期間の証明	学習センター	○	○	○	○	○
⑥履修証明書 (英文を含む)	現在履修している科目などの証明	学習センター	○	○	○	—	—
⑦教員免許状申請用の単位 修得証明書 (学力に関する証明書) (注1参照)	教員免許状に関する授業科目の 単位数の証明	所属学習センター	○	○	—	○ (科目登録者のみ)	—
⑧資格関係の 単位修得証明書 (注2参照)	各資格に関連する授業科目の 単位数の証明	所属学習センター	○	○	○	○ (科目登録者のみ)	—
⑨大学院受験のための調査書 (注3参照)	大学院を受験するための基礎資格などの証明	所属学習センター	○	—	—	—	—
⑩単位認定試験受験証明書	受験をしたことの証明	受験学習センター	○	○	— (注4参照)	—	—

(研究生および特修生の制度は廃止になりました)

注1. 教員免許状申請用の単位修得証明書(学力に関する証明書)

巻末様式10の「諸証明書交付願」に、所持している免許状の種類および教科と申請する免許状の種類および教科、教員または講師としての在職年数などを明記のうえ、所属学習センターあてに郵便によりご請求ください。

発行申請（郵送の場合）・・・以下を、学習センターまでお送りください。

① 証明書交付願

〈学生生活の栞教養学部〉P145～に、
書式が記載されています。

または、システムWAKABA > キャンパスライフ >
各種届出・申請様式 から入手。

② 発行手数料

郵便局で「郵便定額小為替証書」を購入。
切り取らず、「受取人氏名欄」は未記入で送付。
現金を送る場合は、必ず現金書留を使用ください。

普通郵便で送付されたために、郵便局の機械を通す際に硬貨が封筒から出てしまい空の状態が届き、
再送いただいた事例がございます。



切り取らない

③ 返信用封筒

1 通：84円切手を貼った長形3号（縦23.5cm×横12cm）の封筒を同封

2 通：他に10円切手を同封（料金超過時のみに使用）

3 通以上：角形2号（縦33.2cm×横24cm）の封筒に120円切手を貼付し、他に20円切手を同封（料金超過時のみに使用）

※注意事項

- ① 1 通、2 通の場合でも、在学期間の長い学生、科目生・選科生を複数回繰り返し在学している場合は、郵便料金が異なりますので、事務室までお問い合わせください。
- ② 教員免許状申請書用の単位修得証明書（学力に関する証明書）など、発行に日数がかかる場合（2週間程度）があります。
- ③ お手元に証明書が到着するまでに時間を要することがありますので、必要な時期を確認し、時間に余裕を持ってお申し込みください。
- ④ 諸証明の発行手続きの詳細については、『学生生活の栞』を参照してください。

○東京多摩学習センターの「多摩ゼミ」、「学習相談」

現在、東京多摩学習センターには、所長と6名の客員教員の先生が所属しています。

「学習相談」

学習の進め方、修士課程進学に関する相談など、客員教員の先生に直接アドバイスをいただけます。

予約は東京多摩学習センター事務室までお問合せください。

客員の先生の専門分野等は、学習センター利用の手引き（P17～18）や所内の掲示をご覧ください。

「多摩ゼミ」

所長と客員教員それぞれの専門分野によるゼミを開催しています。

単位の修得は伴いませんが、先生と直接ディスカッションをしながら、知識を深められる貴重な機会となっています。

詳しくはチラシをご覧ください。

ご清聴ありがとうございました。

メールアドレス tama-sc@ouj.ac.jp

2024年4月 放送大学東京多摩学習センター教務係



図書・視聴学習室の利用について（「学習センター利用の手引を」参照）

【利用時間】

火曜日～日曜日 10：30～17：30（閉所日を除く）

＊不測の事態、施設運営の都合等により利用時間が変更になる場合はウェブサイト、掲示でお知らせします。

【図書・視聴学習室の利用法】

- ・図書室…図書・雑誌類の閲覧が可能です。※貸出しはしていませんが、文献複写は可能です（別ページに記載）
- ・視聴学習エリア…Chromebookが設置されており、放送授業や関連する補助教材の視聴学習が可能です。
（各席にChromebookでの放送授業の視聴方法の説明書が置いてあります。）
- ・フリースペース…自主学習等にご使用いただけます。
 - ＊個人のパソコン、タブレットなどを持ち込んで図書・視聴学習室でインターネット配信により視聴学習やレポート作成も可能です（プリンターはありません）。
 - ↳ 個人のパソコン、タブレットで大学のwi-fiを使用する場合はシステムWAKABAの放送大学自己学習サイトで情報セキュリティ研修を受講し、所属学習センター窓口で無線LAN利用申請を行い、IDとパスワードの取得が必要です。

【注意事項】図書・視聴学習室でZoom等を使用した面接授業、ライブWeb授業、多摩ゼミの受講はできません。
オンライン授業の視聴は可能です。

【入室までの流れ及び禁止事項】

コインロッカーに荷物を預ける。貴重品、学習用品は、備え付けの半透明バッグに入れて、持ち込み可能。 図書室入口で、備え付けの用紙に必要事項を記入し、座席を選択して入室してください。*コインロッカーは使用時100円が必要ですが、荷物を取り出していただくと100円戻ります。



放送教材・補助教材の視聴。



放送授業のインターネット配信視聴。



図書・印刷教材の閲覧。



レポート作成・自主学習等。

- ・授業や教材の視聴のためのイヤホン、ヘッドホンは各自ご用意ください。
- ・スマートフォン、ビデオ等による室内の撮影は禁止です。
- ・室内での飲食は禁止です。

【文献複写】

学習センター図書・視聴学習室内の図書資料は貸出はできませんが、必要な場合は文献複写を受付けます。

事務室窓口で「文献複写申込書」を依頼して、必要事項を記入の上、提出してください。

- ・白黒1枚…10円、カラー 1 枚…50円
- ・1日あたり50枚まで※複写が可能なのは「著作物の一部分（図書の半分以下）」など著作権法による様々な制限がありますので、50枚の複写ができない資料もあります。
- ・複写の申込み（受取りを含む）は、閉室30分前まで、お支払いは現金のみです。

【事務室窓口にお越しください】

＊ 以下は事務室窓口で対応いたします。学習センターより「ご用意ができた」旨のメール連絡がありましたら、事務室窓口にお越しください。

- ・OPACでご予約いただいた放送大学付属図書館または他大学図書館の図書の貸出（※注1）
- ・OPACでお申し込みいただいた放送大学付属図書館または他大学図書館の図書の文献複写（※注2）

※注1： 他大学図書館の図書の場合は取り寄せにかかる送料をご負担いただきます（現金のみ）。

※注2： 放送大学付属図書館の図書の場合は複写料を、他大学図書館の図書の場合は複写料と送料をご負担いただきます（現金のみ）。

放送大学OPACを利用しましょう (Online Public Access Catalog)

放送大学附属図書館のウェブサイトへアクセス
(<https://lib.ouj.ac.jp/>)

The diagram illustrates the process of accessing the Open University of Japan Library's OPAC (Online Public Access Catalog) from the library's main website.

Left Panel (Library Homepage):

- Header: 放送大学附属図書館 (The Open University of Japan Library)
- Navigation Bar: サイトマップ | Q&A | お問い合わせ | システムWAK | OPACログイン | 資料を探す | 図書館を使う | **ログイン** (highlighted with a red circle and a red arrow pointing to the right panel) | 概要 | (English)
- お知らせ (NEWS) section with recent updates.
- Image of the library interior with the text "だれもが学べる図書館です" (A library where everyone can learn).
- 資料を探す (Find Materials) section with search options: 学内資料検索 (In-house material search) and ディスカバリーサービス (Discovery service).
- 図書館の概要 (Library Overview) section.

Right Panel (OPAC Interface):

- Header: 放送大学附属図書館 (The Open University of Japan Library)
- Navigation Bar: 検索TOP | 資料検索 | よくある質問 | 図書館からのお知らせ | カレンダー
- ご利用ガイド (User Guide) section with links to OPA利用マニュアル, ID・パスワードについて, and 取寄せサービス.
- 利用状況照会・申込 (Check/Apply for Service Status) section with links to 電子ジャーナル・電子ブック リモートアクセス, NetLibrary eBook, and 1982082.
- 図書館からのお知らせ (Library News) section with a list of recent announcements and their dates.
- 利用状況の確認 (Check Service Status) section.

OPACを利用して様々な情報の閲覧、取得が可能です。
主な利用例として次のようなものがあります。

学内資料を
探す

学外資料を
探す

資料の
貸出・取寄

文献複写の
申込

文献情報検索
ツールの利用

放送大学機関
リポジトリの
利用

図書購入
リクエスト

放送授業科
目参考文献
探す

放送大学図書館所蔵の蔵書・資料の利用について

附属図書館の蔵書・資料

本部図書館蔵書… 373,294冊
学習センター蔵書…314,692冊

(全国の学習センターの蔵書は、
検索及び現地での閲覧のみ)

一般図書及びテキストの予約・貸出・延長 * *

雑誌・視聴覚資料の予約・取寄せ *

閉講放送教材の予約・取寄せ *

文献複写依頼 *

図書購入リクエスト

* 学習センターに取寄せ / * 自宅に取寄せ / * 学習センターでのみ視聴・閲覧
自宅に取寄せる場合は、送料をご負担願います。

他大学などの蔵書・資料の利用について

他大学の図書館、国会図書館、
他機関の蔵書・資料・
記事など

情報検索
ツール

検索
結果

閲覧、貸出、文献複写などが可能です。
(利用料、送料などがかかる場合もあります。)

附属図書館ウェブサイトからOPACについての解説を閲覧、入手することができます。

サイトマップ

ここをクリック

「リナビ」、「リブプラス」

放送大学附属図書館 THE OPEN UNIVERSITY OF JAPAN LIBRARY

資料を探す 図書館を使う ギャラリー 概要 English

トップページ 資料を探す リブナビ・リブナビプラス

資料を探す

学内資料検索
OPACシステム検索結果
ディスカバリーサービス
放送大学の学生が利用してください。

リブナビ・リブナビプラス

リブナビ
放送大学附属図書館サービス 初めての方向けのガイドブックです。

リブナビプラス
「リブナビ」から一歩進み、レポートや論文のために学術情報を深掘りするガイドブックです。

電子ブックの使い方
放送大学附属図書館で所蔵する電子ブックを効率的に利用する方法をまとめたパンフレットです。

パンフレット

さらに下へスクロールすると動画による解説を視聴できます

放送大学附属図書館 THE OPEN UNIVERSITY OF JAPAN LIBRARY

資料を探す 図書館を使う ギャラリー 概要 English

放送大学附属図書館OPACを使った図書や放送教材など所蔵資料の検索方法、見つけた所蔵資料を学習センターや自宅へ配送する方法をご説明します。

放送大学附属図書館

OPACの使用方法
(オンライン蔵書目録)

0:00 / 11:21

放送大学附属図書館 THE OPEN UNIVERSITY OF JAPAN LIBRARY

資料を探す 図書館を使う ギャラリー 概要 English

■放送大学附属図書館ウェブページの使い方
放送大学附属図書館ウェブページの便利な使い方をご案内します。

放送大学附属図書館

ウェブページの使い方

この動画では放送大学附属図書館ウェブページの便利な使い方をご案内します。

0:00 / 4:51

放送大学附属図書館 THE OPEN UNIVERSITY OF JAPAN LIBRARY

資料を探す 図書館を使う ギャラリー 概要 English

■電子ブックの検索方法
自宅や外出先からパソコンやタブレットなどで読むことができる電子ブックの検索方法と利用方法をご説明します。

放送大学附属図書館

電子ブックの検索方法

0:00 / 3:16

詳細なOPAC操作マニュアルは、ここから入手できます

放送大学附属図書館
THE OPEN UNIVERSITY OF JAPAN LIBRARY

サイトマップ | Q & A | お問い合わせ | システムWAKABA | OPACログイン | 放送大学

資料を探す 図書館を使う ギャラリー 概要 (English)

お知らせ
NEWS

- 2024/02/19 月間利用上限を超過しました（日経BP記事検索サービス）
- 2024/01/09 (2/22修正)臨時休館・部分開館等のお知らせ（2024年2月1日～3月10日予定）
- 2023/12/15 2023年度学生図書リクエスト受付終了について
- 2023/07/03 附属図書館の利用について(2023年7月3日以降・学内者のみ)

ここをクリック

資料を探す **初めての方へ**

学内資料検索

OPACシステム簡易検索

ディスカバリーサービス (図書、電子ブック等まとめて検索)

学内の資料を探す	学外の資料を探す
リブナビ・リブナビプラス	電子ブック・電子ジャーナル
放送大学研究年報	主任講師が選ぶ参考文献

図書館の概要

図書館を使う サービス申込一覧

だれもが学べる図書館です

放送大学附属図書館

放送大学
日本語 | English

ここをクリック

OPAC利用マニュアル

図書館からののお知らせ

最新	10件	[RSS]
注意	臨時休館・部分開館等のお知らせ（2024年2月1日～3月10日予定）	01/09 10:00
注意	2023年度学生図書リクエスト受付終了について	12/15 09:00
注意	年末年始の附属図書館所蔵資料の配送と文献復等・現物整備...	12/06 10:38
注意	附属図書館の利用について(2023年7月3日以降)	07/03 09:30
	電子資料を拡充しました	03/23 16:00
注意	「日経BP記事検索サービス」の利用方法について	06/07 17:53
	「日経BP記事検索サービス」のリモートアクセス(試行)開始	12/02 17:47
	「2020/10/1(木)より」自宅配送サービスの範囲...	09/23 17:35

放送大学附属図書館 図書システム OPAC 利用マニュアル

第 1.0 版

平成31年1月19日作成

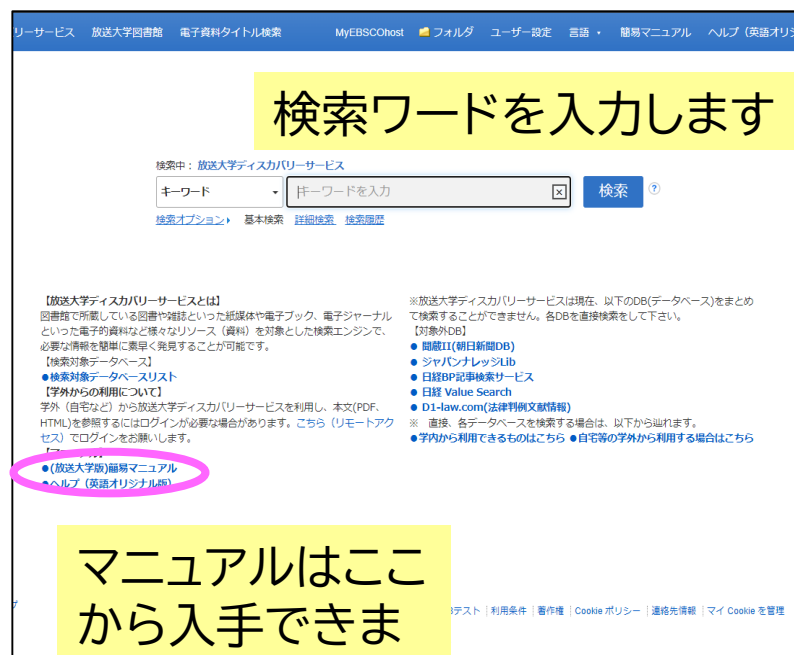
平成31年3月8日更新

2020年10月1日更新

放送大学学図図書情報課

便利な検索例-1

ディスカバリーサービスを利用すると、放送大学の蔵書やデータ、放送大学外の機関の蔵書、データを一度に検索することが可能です。



便利な検索例-2

開設科目に関連する参考文献を探したいときには、「主任講師が選ぶ参考文献」をクリックすることで、簡単に見つけることが可能です。



主任講師が選ぶ参考文献

2024年度開設科目主任講師選定図書一覧リスト



科目名をクリックしてください

「検索結果一覧」の中から希望の書籍名をクリックしてください。

The Open University of Japan Library

検索TOP 資料検索 よくある質問 図書館からのお知らせ カレンダー

目録検索 利用状況照会・申込 自宅配送カート 予約カート 閲覧履歴 検索履歴 English

絞り込み検索

資料種別

図書 (4)

所蔵館

本部 (4)
北海道・東北 (4)
宮城 (4)
秋田 (1)
北関東
茨城 (4)
群馬 (4)
南関東

続きを表示[16件]

著者/関係者

渡辺, 美智子 (3)
友永, たろ (1)
酒久, 洋 (1)
山口, 和範 (1)
川上, 豊 (1)

検索条件
(書誌ID=BB90002609+BB10016294+BB100941...)

書誌検索結果一覧 1件~4件 (全4件) 印刷 簡易表示 詳細表示

☐ 全て選択 ☐ ブックマーク ☐ 出力 出版年降順 20件

1 ☐ 親子で学ぶ!統計学はじめて図鑑: レッツ!データサイエンス
青山和裕【ほか】著; 友永たろイラスト. -- 日本図書センター, 2017.
図書

2 ☐ 今日から役立つ統計学の教科書: スッキリわかる!
渡辺美智子監修. -- ナツメ社, 2016.
図書

3 ☐ Excel徹底活用統計データ分析
渡辺美智子, 神田智弘著. -- 改訂新版. -- 秀和システム, 2008. -- (実践ワークショップ・ビジネスをひろげる).
図書

4 ☐ 基礎編
竹内光悦, 酒折文武, 酒久洋著. -- 秀和システム, 2008. -- (実践ワークショップ・ビジネスをひろげる. Excel徹底活用統計データ分析).
図書

☐ 全て選択 ☐ ブックマーク ☐ 出力

「書誌詳細・蔵書一覧」を確認し、放送大学本部図書館または貸借可能な機関の蔵書等であれば予約をすることで貸出や文献複写ができます。

検索TOP 資料検索 よくある質問 図書館からのお知らせ カレンダー

目録検索 利用状況照会・申込 自宅配送カート 予約カート 閲覧履歴 検索履歴 English

書誌詳細 1件目を表示 (全4件) 印刷

検索結果一覧へ戻る 次の書誌▶

親子で学ぶ!統計学はじめて図鑑: レッツ!データサイエンス
青山和裕【ほか】著; 友永たろイラスト. -- 日本図書センター, 2017.
<BB10094139>

登録タグ: 身近な統計(2018)
便利機能: ☐ ブックマーク ☐ 出力
▶詳細情報を見る

書誌URL: <https://libinfo.ouj.ac.jp/webopac/BB10094139> 選択

所蔵一覧 1件~10件 (全18件)

全て 10件

No.	書号	所蔵館	配置場所	請求記号	資料ID	状態	予約	自宅配送
0001		本部	2階一般図書	417/O94	11119114390	禁帯出	0件	0件
0002		本部	研究室	417/O94	11119114391	禁帯出	0件	0件
0003		北海道	北海道一般図書	417/O94	11119114392	禁帯出	0件	0件
0004		宮城	宮城一般図書	417/O94	11119162519	禁帯出	0件	0件
				417/O94	11119230428	禁帯出	0件	0件
				417/O94	11119243709	禁帯出	0件	0件
				417/O94	11119162525	禁帯出	0件	0件

関連情報

関連資料

著者からさがす
分類からさがす
件名からさがす

他の検索サイトで探す

Amazon
Google Books
WEB STORE
Knowledge Worker

他大学資料確認

他大学(NII): 同一条件検索
他大学(NII): 同一書誌検索

資料を取り寄せる

ALL複写依頼(コピー取り寄せ)

予約・自宅配送

複写依頼

*学習センターへ取り寄せる場合、16:00までに予約を完了すると、通常、翌日に届きます。

便利な検索例-3

雑誌タイトルがはっきり思い出せないときには、雑誌タイトルの頭文字を入力するだけで検索が可能です。



「雑誌タイトルリスト」をクリック



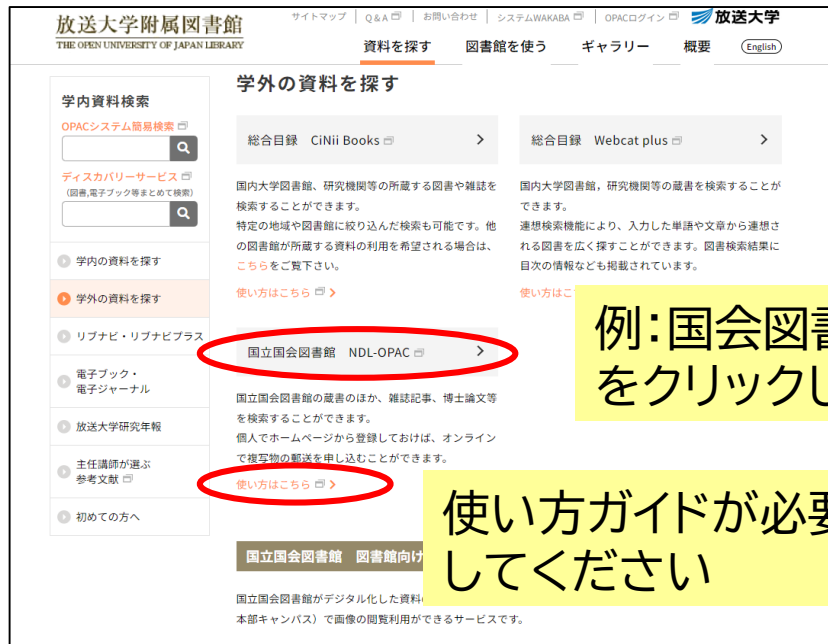
雑誌の頭文字から検索。
頭文字を入力すると候補の
雑誌タイトルが表示されます。



放送大学外の機関の蔵書や資料を探す場合にも、使い方のガイドがあるので安心です。



学外の蔵書を検索するには、ここをクリックしてください



例: 国会図書館の蔵書を検索するには、ここをクリックしてください

使い方ガイドが必要な場合はここをクリックしてください

